Reg. No. :





SECOND YEAR HIGHER SECONDARY MODEL EXAMINATION, FEBRUARY 2023

Part – III BIOLOGY (Botany & Zoology) Maximum : 60 Scores Time : 2 Hours Cool-off time : 15 Minutes

General Instructions to Candidates :

- There is a 'Cool-off time' of 15 minutes in addition to the writing time. Further there
 is a 10 minutes 'Preparatory' time at the end of the Botany examination and
 before the commencement of Zoology Examination.
- Use the 'Cool-off time' to get familiar with questions and to plan your answers.
- Read questions carefully before answering.
- Read the instructions carefully.
- · Calculations, figures and graphs should be shown in the answer sheet itself.
- Malayalam version of the questions is also provided.
- Give equations wherever necessary.
- Electronic devices except non-programmable calculators are not allowed in the Examination Hall.

വിദ്യാർത്ഥികൾക്കുള്ള പൊതുനിർദ്ദേശങ്ങൾ :

- നിർദ്ദിഷ്ട്ര സമയത്തിന് പുറമെ 15 മിനിറ്റ് 'കൂൾ ഓഫ് ടൈം' ഉണ്ടായിരിക്കും.കൂടാതെ ബോട്ടണി പരീക്ഷക്കു ശേഷം സുവോളജി പരീക്ഷ തുടങ്ങുന്നതിനു മുമ്പ് '10 മിനിറ്റ്' തയ്യാറെടുപ്പുകൾ നടത്തുന്നതിനായി നൽകുന്നതാണ്.
- 'കൂൾ ഓഫ് ടൈം' ചോദൃങ്ങൾ പരിചയപ്പെടാനും ഉത്തരങ്ങൾ ആസൂത്രണം ചെയ്യാനും ഉപയോഗിക്കുക.
- ഉത്തരങ്ങൾ എഴുതുന്നതിന് മുമ്പ് ചോദൃങ്ങൾ ശ്രദ്ധാപൂർവ്വം വായിക്കണം.
- നിർദ്ദേശങ്ങൾ മുഴുവനും ശ്രദ്ധാപൂർവ്വം വായിക്കണം.
- കണക്ക് കൂട്ടലുകൾ, ചിത്രങ്ങൾ, ഗ്രാഫുകൾ, എന്നിവ ഉത്തരപേപ്പറിൽ തന്നെ ഉണ്ടായിരിക്കണം.



PART - A

		BOTANY		
	(Max	imum 30 sco	ores)	Time : 1 hr.
An	Answer any 3 questions from 1 to 5. Each carries 1 score. (3×			$(3\times 1=3)$
1:				porangium that
	(a) Epidermis	(b)	Endothecium	
	(c) Tapetum	(d)	Middle layer	
2.	Name the first transgenic cow	that produce	human protein enriched	milk.
3.	Fill in the blank :			
The natural interconnection of different food chains is called				
4.	Choose the correct answer.			
Which of these enzymes removes nucleotides from the ends of a DNA ?				NA?
	(a) Exonuclease	(b)	Endonuclease	
	(c) DNA Ligase	(d)	DNA Polymerase	
5.	Fill in the blank :			
	The population interaction in unaffected is known as		pecies is harmed where	eas the other is
Ans	wer any 9 questions from 6 to	16. Each car	ries 2 scores.	$(9 \times 2 = 18)$
6.	Write two roles of Predators in	ecosystem.	•	and the second
7.	(a) What is emasculation ?			
	(b) Write the significance of	this step in A	rtificial hybridization	

Bt-toxin does not kill Bacillus, but it kill insects. Write the reason. 8.

SY-226

П.

1.

PART - A

BOTANY

(Maximum 30 scores)

Time: 1 hr.

 $(3 \times 1 = 3)$

1 മുതൽ 5 വരെയുള്ള ചോദൃങ്ങളിൽ ഏതെങ്കിലും 3 എണ്ണത്തിന് ഉത്തരമെഴുതുക.

1 സ്റ്റോർ വിതം.

- ശരിയായ ഉത്തരം തിരഞ്ഞെടുക്കുക. പരാഗരേണുക്കൾക്ക് പോഷണം നൽകുന്ന മൈക്രോസ്പൊറാഞ്ചിയത്തിന്റെ ഏറ്റവും ഉള്ളിലെ പാളിയെ _____ എന്നു വിളിക്കുന്നു.
 - (a) എപ്പിഡെർമിസ് (b) എൻഡോതീസിയം
 - (c) ടപ്പിറ്റം (d) മിഡിൽ ലെയർ
- മനുഷ്യ മാംസ്യ സമ്പന്നമായ പാലുൽപ്പാദിക്കുന്ന ആദ്യത്തെ ജനിതക മാറ്റം വരുത്തിയ പശുവിന്റെ പേരെഴുതുക.
- വിട്ടുപോയ ഭാഗം പൂരിപ്പിക്കുക : ക്ഷൃശ്രൃംഖലകളുടെ സ്വാഭാവിക പരസ്പര ബന്ധത്തെ _____ എന്നു വിളിക്കുന്നു.

 ശരിയായ ഉത്തരം തിരഞ്ഞെടുക്കുക :. ഇവയിൽ ഏത് രാസാഗ്നിയാണ് ഒരു DNA യുടെ അഗ്രങ്ങളിൽ നിന്ന് നൂക്ലിയോറ്റൈഡുകളെ മുറിച്ചു മാറ്റുന്നത്?

- (a) എക്ലോനൂക്ലിയേസ് (b) എൻഡോ ന്യൂക്ലിയേസ്
- (c) DNA ലിഗേസ് (d) DNA പോളിമറേസ്
- വിട്ടു പോയ ഭാഗം പൂരിപ്പിക്കുക : ഒരു സ്പീഷിസിന് ദോഷവും മറ്റൊന്നിന് ഗുണമോ ദോഷമോ ഇല്ലാത്ത ജീവികളിലെ പരസ്പ്രാശ്രയത്വത്തെ _____ എന്നു അറിയപ്പെടുന്നു.

6 മുതൽ 16 വരെയുള്ള ചോദ്യങ്ങളിൽ ഏതെങ്കിലും 9 എണ്ണത്തിന് ഉത്തരമെഴുതുക.

2 സ്റ്റോർ വിതം.

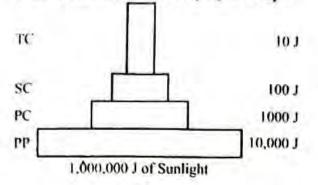
 $(9 \times 2 = 18)$

- ആവാസ വൃവസ്ഥയിൽ ഇര പിടിയൻ മാരുടെ രണ്ട് ധർമ്മങ്ങൾ എഴുതുക.
- 7. (a) ഇമാസ്കുലേഷൻ എന്നാൽ എന്ത് ?
 - (b) കൃത്രിമ വർഗ്ഗ സങ്കരണത്തിൽ ഈ ഘട്ടത്തിന്റെ പ്രാധാനൃം എഴുതുക.
- Bt-ടോക്സിൻ ബാസില്ലസിനെ കൊല്ലുന്നില്ല. പക്ഷേ ഷഡ്പദങ്ങളെ കൊല്ലുന്നു. കാരണമെഴുതുക,

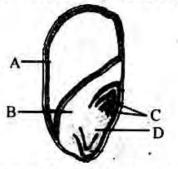
3

SY-226

- 9. (a) Write the name of the ecological pyramid given in the figure.
 - (b) This pyramid is always upright. Why ?



- 10. How can we visualize DNA fragments in Gel electrophoresis ?
- 11. (a) Expand ELISA.
 - (b) What is the principle of this process ?
- 12. Observe the figure of Monocot seed and label the parts marked as A, B, C & D.



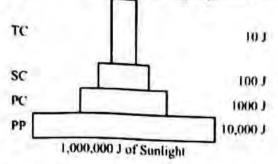
- 13. Write the difference between Gross Primary Productivity (GPP) and Net Primary Productivity (NPP).
- N_{t+1} = N_t + [(B + I) (D + E)] is the equation to find the population density at a given time.
 What does B, I, D and E stands for ?
- 15. (a) Which enzymes are known as 'molecular scissors'?
 - (b) What is the use of these enzymes in Genetic engineering ?
- 16. Match the following :

A	В
Fragmentation	Water soluable inorganic nutrients go down into the soil
Leaching	Breakdown of detritus into smaller particles
Catabolism	Formation of inorganic nutrients from humus
Mineralisation	Bacterial and fungal enzymes degrade detritus into simpler inorganic substances

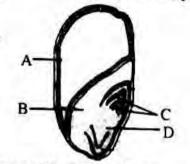
SY-226

4

- (a) ചിത്രത്തിൽ തന്നിരിക്കുന്ന ഇക്കോളജിക്കൽ പിരമിഡിന്റെ പേരെഴുതുക.
 - (b) ഈ പിരമിഡ് എല്ലായ്പ്പോഴും നിവർന്നിരിക്കും. എന്തുകൊണ്ട് ?



- ജെൽ ഇലക്ട്രോ ഫോറെസിസിൽ DNA കഷ്ണങ്ങളെ എങ്ങനെയാണ് കാണാൻ സാധിക്കുന്നത്?
- 11. (a) ELISA യുടെ പൂർണ്ണ രൂപമെഴുതുക .
 - (b) ഈ പ്രക്രിയയുടെ അടിസ്ഥാന തത്വം എന്ത് ?
- ചിത്രത്തിലെ ഏക ബീജപത്ര സസൃത്തിന്റെ വിത്തിനെ നിരീക്ഷിച്ച് A, B, C & D എന്ന് s അടയാളപ്പെടുത്തിയിരിക്കുന്ന ഭാഗങ്ങളുടെ പേരെഴുതുക.



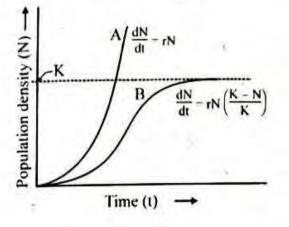
- ഗ്രോസ് പ്രൈമറി പ്രൊഡക്റ്റിവിറ്റിയും (GPP) നെറ്റ് പ്രൈമറി പ്രൊഡക്റ്റിവിറ്റിയും (NPP) തമ്മിലുള്ള വൃത്യാസം എഴുതുക.
- N_{t+1} = N_t + [(B + I) (D + E)] എന്നത് ജീവിഗണ സാന്ദ്രത കണ്ടു പിടിക്കാനുള്ള സമവാകൃമാണ്. ഇതിൽ B, I, D, E എന്തിനെ സുചിപ്പിക്കുന്നു.
- 15. (a) ഏത്രാസാഗ്നികളെയാണ് 'മോളിക്യൂലാർ സിസേർസ്' എന്നറിയപ്പെടുന്നത് 🖓
 - (b) ജനിതക സാങ്കേതിക വിദൃയിൽ ഈ രാസാഗ്നികളുടെ ഉപയോഗം എന്ത് ?
- 16. ചേരുംപടി ചേർക്കുക :

A	B
ഫാഗ്മന്റേഷൻ	ജലത്തിൽ ലയിക്കുന്ന അകാർബണിക പോഷകങ്ങൾ മണ്ണിന്റെ അടിത്തട്ടിലേക്ക് പോകുന്നു.
ലിച്ചിംഗ്	മൃതാവശിഷ്ടങ്ങളെ ചെറിയ കണികകളാക്കി മാറ്റുന്നു.
കാറ്റബോളിസം	ഹ്യൂമസിൽ നിന്ന് അകാർബണിക പോഷകങ്ങൾ ഉണ്ടാക്കുന്നു.
മിനറലൈസേഷൻ	ബാക്ടീരിയയുടെയും ഫംഗസിന്റെയും രാസാഗ്നികൾ മൃതാവശിഷ്ടങ്ങളെ അകാർബണിക കണികകൾ ആയി വിഘടിപ്പിക്കുന്നു.

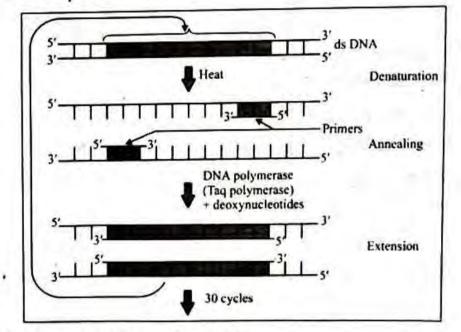
$(3 \times 3 = 9)$

III. Answer any 3 questions from 17 to 20. Each carries 3 scores.

- (a) Observe the figure and write the name of two population growth curves marked as A & B.
 - (b) What does K and r stands for ?



- 18. Write three adaptations of insect pollinated flowers.
- 19. (a) Write the name of the process given in the figure.
 - (b) What is the purpose of this process in rDNA technology?
 - (c) What is the name of thermostable DNA polymerase enzyme used in this technique?

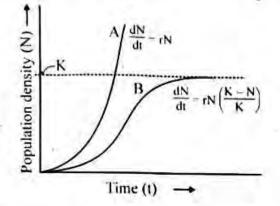


20. Write three uses of Trangenic animals.

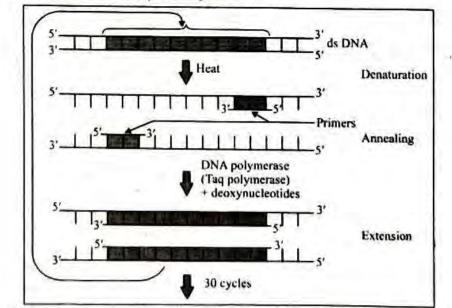
6

- 17 മുതൽ 20 വരെയുള്ള ചോദ്യങ്ങളിൽ ഏതെങ്കിലും 3 എണ്ണത്തിന് ഉത്തരമെഴുതുക.
 - 3 സ്റ്റോർ വിതം.

- $(3 \times 3 = 9)$
- (a) ചിത്രം നിരിക്ഷിച്ച് A. B എന്ന് അടയാളപ്പെടുത്തിയിരിക്കുന്ന ജീവിഗണത്തിന്റെ വളർച്ചാ രേഖയുടെ പേരെഴുതുക.
 - (b) ഇതിൽ K, r എന്നിവ എന്തിനെ സൂചിപ്പിക്കുന്നു ?



- 18. ഷഡ്പദങ്ങളാൽ പരാഗണം നടക്കുന്ന പുക്കളുടെ മൂന്ന് അനുകൂലതങ്ങൾ എഴുതുക.
- (a) ചിത്രത്തിൽ കാണിച്ചിരിക്കുന്ന പ്രക്രീയയുടെ പേരെഴുതുക.
 - (b) rDNA സാങ്കേതിക വിദ്യയിൽ ഈ പ്രക്രീയയുടെ ഉദ്ദേശം എന്ത് ?
 - (c) ഈ സാങ്കേതിക വിദ്യയിൽ ഉപയോഗിക്കുന്ന താപസ്ഥിരതയുള്ള DNA പോളിമറേസ് രാസാഗ്നിയുടെ പേരെന്ത് ?



20. ജനിതക മാറ്റം വരുത്തിയ മൃഗങ്ങളുടെ മൂന്ന് ഉപയോഗങ്ങൾ എഴുതുക.

PART - B

ZOOLOGY

(Maximum 30 scores)

Time : 1 hr.

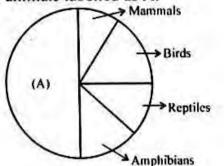
I. Answer any 3 questions from 1 - 5. Each carries 1 score.

 $(3 \times 1 = 3)$

- Write the part of fallopian tube where fertilization takes place in human beings.
- Select the completely curable sexually transmitted infections (STIs) from the following:

Genital herpes	
Syphilis	
Chlamydiosis	
Hepatitis - B	

 Observe the given figure showing global magnitude of biodiversity in vertebrates. Identify the group of animals labelled as A.



4. Expand : (a) UTR

(b) VNTR

 Identify the first word pair relationship and fill the blank with suitable word for second pair

Opiod receptors : Gastro intestinal tract : : Cannabinoid receptors : ____

11. Answer any 9 questions from 6 - 16. Each carries 2 scores.

 $(9 \times 2 = 18)$

- 6. (a) Define placenta
 - (b) Write any 2 hormones secreted from placenta.
- Biodiversity loss is dangerous threat facing planet earth in present days. Write the four reasons of Biodiversity loss given as evil quartet.
- 8. (a) Define homologous organs.
 - (b) Analogous structures are a result of the _____ evolution.
- Name the microbes which produce the following bioactive molecules and write use of (a) and (b).
 - (a) Cyclosporin A (b) Statin

PART - B

ZOOLOGY

(Maximum 30 scores)

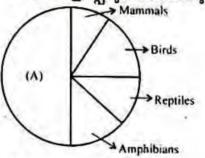
Time : 1 hr.

1 മുതൽ 5 വരെയുള്ള ചോദ്യങ്ങളിൽ ഏതെങ്കിലും 3 എണ്ണത്തിന് ഉത്തരമെഴുതുക.
 1 സ്റ്റോർ വീതം. (3 × 1 = 3)

- മനുഷ്യനിൽ ബിജസംയോഗം നടക്കുന്ന അണ്ഡവാഹിക്കുഴലിന്റെ ഭാഗം ഏതെന്ന് എഴുതുക.
 - തന്നിരിക്കുന്നവയിൽ നിന്നും പൂർണ്ണമായും സൂഖപ്പെടുത്താവുന്ന ലൈംഗിക രോഗങ്ങൾ തെരഞ്ഞെടുക്കുക :

ജെനിറ്റൽ ഹെർപ്പിസ് സിഫിലിസ് ക്ലാമിഡിയാസിസ് ഹെപ്പറ്റൈറ്റിസ് – ബി

 കശേരുകികളിലെ ആഗോള ജൈവ വൈവിധ്യം സൂചിപ്പിക്കുന്ന ചിത്രം തന്നിരിക്കുന്നു. A എന്ന് അടയാളപ്പെടുത്തിയ ജന്തു വിഭാഗത്തെ തിരിച്ചറിയുക.



- 4. വിപുലീകരിച്ച് എഴുതുക : (a) UTR
- 5. പദജോഡി തിരിച്ചറിഞ്ഞ് രണ്ടാമത്തെ പദജോഡിയിലെ വിട്ടഭാഗം അനുയോജ്യമായ പദം ഉപയോഗിച്ച് പൂർത്തീകരിക്കുക Opiod receptors : Gastro intestinal tract : : Cannabinoid receptors :

(b)

VNTR

6 മുതൽ 16 വരെയുള്ള ചോദൃങ്ങളിൽ ഏതെങ്കിലും 9 എണ്ണത്തിന് ഉത്തരമെഴുതുക.
 2 സ്കോർ വിതം. (9 × 2 = 18)

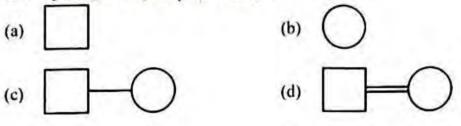
- (a) പ്ലാസന്റ എന്തെന്ന് നിർവചിക്കുക.
 - (b) പ്ലാസന്റ് ഉൽപാദിപ്പിക്കുന്ന ഏതെങ്കിലും 2 ഹോർമോണുകളുടെ പേര് എഴുതുക.
- ഭൂമി നേരിടുന്ന ഏറ്റവും അപകടകരമായ ഭീഷണിയാണ് ജൈവവൈവിധ്യനാശം ജൈവ വൈവിധ്യ നാശത്തിന് കാരണമായ തിന്മയുടെ ചതുഷ് കോണങ്ങൾ ഏതൊക്കെയെന്ന് എഴുതുക.
- 8. (a) സജാതീയ അംഗങ്ങൾ എന്തെന്ന് നിർവചിക്കുക.
 - (b) വിജാതിയ അംഗങ്ങൾ _____ പരിണാമത്തിന്റെ ഫലമാണ്.
- തന്നിരിക്കുന്ന ജൈവസക്രിയതന്മാത്രകൾ ഉൽപാദിപ്പിക്കുന്ന സൂക്ഷ്മ ജീവികളുടെ പേരും, a, b എന്നിവയുടെ ഉപയോഗവും എഴുതുക.
 - (a) സൈക്ലോസ്പോരിൽ A (b) സ്റ്റാറ്റിൽ

9

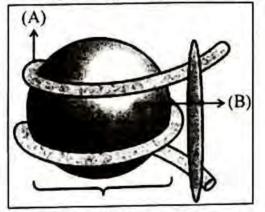
10. Compete the table by filling (A) and (B).

Birth Cont	rol Methods
Sterilisation	(B)
Vasectomy	Multiload 375
(A)	Lipper's Loop

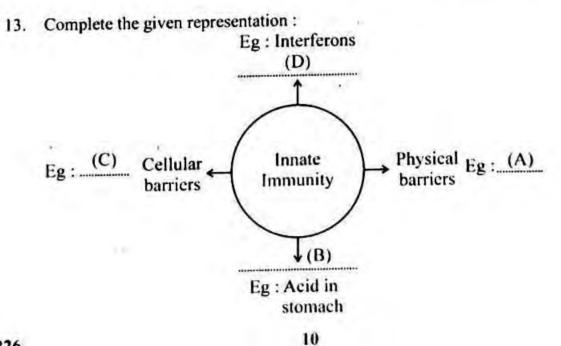
11. Identify the given symbols of Pedegree.



12. Observe the given figure and answer the following questions :



- (a) Identify the given structure.
- (b) Name (A) and (B).



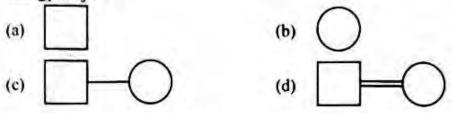
SY-226

CD.

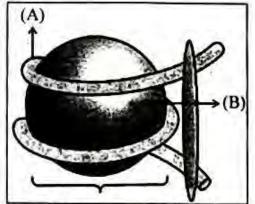
A. B എന്നിവ പൂരിപ്പിച്ച് തന്നിരിക്കുന്ന പട്ടിക പൂർത്തികരിക്കുക :

ജനന നിയന്ത്ര	ണ മാർഗ്ഗങ്ങൾ
വന്ധ്യംകരണം	(B)
വാസക്ടമി	മൾട്ടിലോഡ് 375
(A)	ലിപ്പസ്ലൂപ്പ്

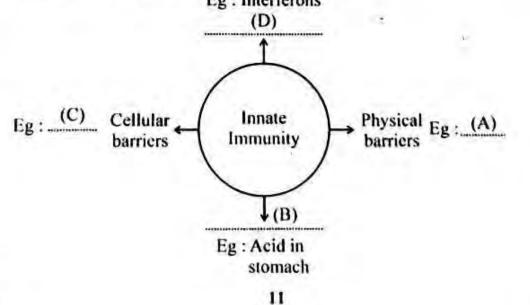
അപഗ്രഥനത്തിന്റെ 11. വാശപാരമ്പര്യ അടയാളങ്ങൾ തന്നിരിക്കുന്നു. LOOD തിരിച്ചറിയുക.



തന്നിരിക്കുന്ന ചിത്രം നിരീക്ഷിച്ച് താഴെ കൊടുത്തിരിക്കുന്ന ചോദൃങ്ങൾക്ക് ഉത്തരം 12. എഴുതുക :



- തന്നിരിക്കുന്ന ഘടന തിരിച്ചറിഞ്ഞ് പേരെഴുതുക. (a)
- A, B എന്നിവയുടെ പേര് എഴുതുക. (b)
- തന്നിരിക്കുന്ന ചിത്രീകരണം പൂർത്തീകരിക്കുക : 13. Eg : Interferons



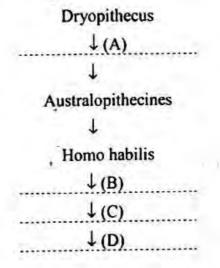
SY-226

P.T.O.

- (a) A man with blood group 'AB' marries a woman with blood group 'O'. Write the possible genotypes of blood groups AB and O.
 - (b) Write the possible genotypes of their offsprings by using Punnet Square.
- 15. Match the following :

Scientists	Contribution
George Gamow	DNA finger-printing
Alec Jeffreys	Chargaff Rule
Frederick Griffith	Genetic Code
Taylor and Colleagues	Transformation experiment
	DNA replication

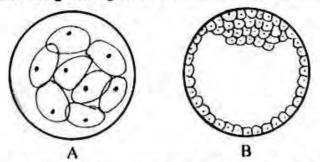
 Using the given terms in brackets complete the evolutionary stages of man. (Homo habilis, Ramapithecus, Homo erectus, Neanderthal man)



III. Answer any 3 questions from 17 to 20. Each carries 3 scores.

 $(3 \times 3 = 9)$

17. Observe the given figures A and B. Answer the following questions :



- (a) Name the embryonic stages in figure A and B.
- (b) In figure B outerlayer is trophoblast, and inner group of cells attached to trophoblast is _____.
- (c) Define implantation.

SY-226

- 14. (a) 'AB' രക്തഗ്രുപ്പുള്ള ഒരു പുരുഷൻ 'O' രക്ത ഗ്രൂപ്പുള്ള ഒരു സ്ത്രീയെ വിവാഹം കഴിക്കുന്നു. ഇവരുടെ രക്തഗ്രൂപ്പുകൾ AB, O എന്നിവയുടെ ജിനോ ടൈപ്പുകൾ എഴുതുക.
 - (b) ഇവരുടെ കുഞ്ഞുങ്ങളുടെ സാധ്യമായ ജനിതക രൂപങ്ങൾ punnet square ഉപയോഗിച്ച് എഴുതുക.
- 15. ചേരുംപടി ചേർക്കുക :

സംഭാവനകൾ
DNA ഫിംഗർ പ്രിന്റിംഗ്
ചാർഗാഫ്നിയമം
ജനിതക സംജ്ഞ
പരിവർത്തന തത്വം
DNA ഇരട്ടിക്കൽ

 ബ്രാക്കറ്റിൽ തന്നിരിക്കുന്ന പദങ്ങൾ ഉപയോഗിച്ച് മനുഷ്യന്റെ പരിണാമ ഘട്ടങ്ങൾ പൂർത്തീകരിക്കുക.

(ഹോമോ ഹാബിലിസ്, രാമാപിത്തക്കസ്, ഹോമോ ഇറക്ടസ്, നിയൻണ്ടർത്തൽ മനുഷ്യൻ)

ഡ്രയോപിത്തക്കസ്

+ (A

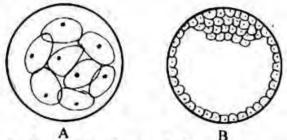
1

ആസ്ട്രലോപിത്തികൈൻസ്

ഹോമോ ഹാബിലിസ്

	· ↓ (B)
	↓ (C)
Conce	↓ (D)

- III. 17 മുതൽ 20 വരെയുള്ള ചോദൃങ്ങളിൽ ഏതെങ്കിലും 3 എണ്ണത്തിന് ഉത്തരമെഴുതുക. 3 സ്റ്റോർ വിതം. 17 A. D. പോർ പി. (3 × 3 = 9)
 - A, B എന്നീ ചിത്രങ്ങൾ നിരീക്ഷിച്ച് താഴെ കൊടുത്തിരിക്കുന്ന ചോദ്യങ്ങൾക്ക് ഉത്തരമെഴുതുക.



- (a) A, B എന്നീ ചിത്രങ്ങളിൽ കാണിച്ചിരിക്കുന്ന ഭൂണാവസ്ഥ ഏതൊക്കെയന്ന് എഴുതുക.
- (b) ചിത്രം B യിലെ പുറംപാളിയെ പോഷകാരകം എന്നും അതിനോട് ബന്ധിപ്പിക്കപ്പെട്ടിരിക്കുന്ന ആന്തരകോശസമൂഹത്തെ ____ എന്നും വിളിക്കുന്നു.
- (c) ഉള്ളിൽ ഉറപ്പിക്കൽ എന്തെന്ന് നിർവച്ചിക്കുക.

SY-226

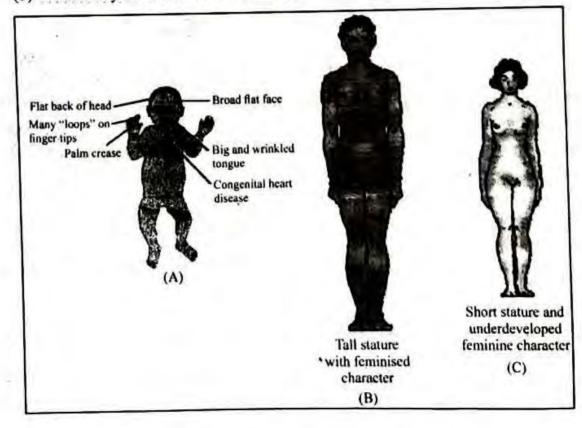
- 18. Answer the following questions :
 - (a) Complete the given representation.

$$(DNA \xrightarrow{(A)} RNA \xrightarrow{(B)} Protein$$
Replication

(b) Categorie the following bases into Purines and Pyrimidines :

Adenine, Cytosine Uracil, Guanine

- (c) DNA is made up of two polynucleotide chains where back bone is constituted by _____ and bases project inside.
- 19. (a) Cancer causing agents are called _____
 - (b) Differentiate between benign tumour and malignant tumour.
 - (c) Write any two methods to detect cancer of the internal organs.
- 20. Observe the figures given in (A), (B) and (C) and answer the questions.
 - (a) Identify and write the genetic disorder in (A), (B) and (C).
 - (b) Write any three Mendalian disorders.



- തന്നിരിക്കുന്ന ചോദ്യങ്ങൾക്ക് ഉത്തരമെഴുതുക : 18.
 - തന്നിരിക്കുന്ന സൂചനാ ചിത്രം പൂർത്തീകരിക്കുക. (a)

$$DNA \xrightarrow{(A)} RNA \xrightarrow{(B)} Protein$$

Replication

തന്നിരിക്കുന്ന ബേസുകളെ പൂരിൻ, പിരിമിഡിൻ എന്നിവയായി തരം (b) തിരിക്കുക.

Adenine, Cytosine Uracil, Guanine

- (c) DNA യിലെ രണ്ട് പോളിന്യൂക്ലിയോറ്റൈഡ് ചങ്ങലകളിൽ
- ബന്ധനം വർത്തിക്കുകയും നട്ടെല്ലായി ബേസ് ജോഡികൾ പട്ടികജായി കാണപ്പെടുകയും ചെയ്യുന്നു.
- 19. (a) അർബുദത്തിന് കാരണമായ ഘടകങ്ങളെ വിളിക്കുന്നു.
 - Benign tumour ഉം Malignant tumour ഉം തമ്മിലുള്ള വൃത്യാസങ്ങൾ എഴുതുക. (b)
 - ശരീരത്തിന് അകത്തുള്ള അവയവങ്ങളിലെ അർബുദം കണ്ടെത്തുന്നതിന്. (c) സ്വീകരിക്കുന്ന രണ്ട് മാർഗ്ഗങ്ങൾ എഴുതുക.
- 20. തന്നിരിക്കുന്ന ചിത്രങ്ങൾ A, B, C എന്നിവ നിരീക്ഷിച്ച് ചോദൃങ്ങൾക്ക് ഉത്തരമെഴുതുക.
 - (a) A, B, C എന്നീ ചിത്രങ്ങളിൽ തന്നിരിക്കുന്ന ജനിതക വൈകല്യങ്ങൾ ഏതൊക്കെയെന്ന് എഴുതുക.
 - ഏതെങ്കിലും മൂന്ന് മെൻഡാലിയൻ വൈകല്യങ്ങളുടെ പേര് എഴുതുക. (b)

